



Brescia

Associazione Provinciale

25125 Brescia – Via Orzinuovi, 3
Tel (030) 3519511 Fax (030) 3519730
E-Mail: info@cnabrescia.it
[Http://www.cnabrescia.it](http://www.cnabrescia.it)

Associazione Regionale

20131 Milano – Via Marco D'Aviano, 2
Tel (02) 36512030 – Fax (02) 36522870
E-Mail: info@cnalombardia.it
[Http://www.cnalombardia.it](http://www.cnalombardia.it)

Associazione Nazionale

00162 Roma – P.zza M. Armellini 9/a
Tel (06) 441881 – Fax (06) 44249511
E-Mail: cna@cna.it
[Http://www.cna.it](http://www.cna.it)

Centro Studi

Nota aggiornamento

“Focus Terziarizzazione dell’artigianato”

La composizione settoriale delle imprese artigiane, al 30 giugno 2023, evidenzia un primo aspetto che, spesso, sfugge alla considerazione generale. Delle 33.410 imprese artigiane registrate in provincia di Brescia ben 11.698 operano in quell’insieme assai ampio e articolato di attività dei servizi alle imprese e alle persone. Si tratta di più di un terzo delle imprese artigiane, il 35% del totale. Ben 11.698 imprese, assai diverse tra loro, in parte ancorate alla tradizione dei mestieri artigianato e in parte inserite nel processo di terziarizzazione e di innovazione dell’economia bresciana. Un processo che non è iniziato ieri e che non finirà domani.

Tabella 1. Imprese artigiane, registrate e quota percentuale sul totale per sezione di attività economica. Provincia di Brescia. 2° trimestre 2023

ATECO ¹	Descrizione	Imprese registrate	Quota % su totale
A	Agricoltura	259	0,8
B +C+D+E	Attività industriali	8.517	25,5
F	Costruzioni	12.936	38,7
G+H+I+L+M+N+OP+Q+R+S	Servizi alle persone e alle imprese	11.698	35,0
TOTALE	Totale economia	33.410	100,0

Fonte: Movimprese-Infocamere

^{1 1} La classificazione ATECO è una classificazione gerarchica costituita da codici alfanumerici che al maggior livello di dettaglio arrivano fino a 6 cifre; essa presenta le varie attività economiche raggruppate, dal generale al particolare, in sezioni (lettera maiuscola), divisioni (2 cifre numeriche), gruppi (3 cifre numeriche), classi (4 cifre numeriche), categorie (5 cifre numeriche) e sottocategorie (6 cifre numeriche).



Brescia

Associazione Provinciale

25125 Brescia – Via Orzinuovi, 3
Tel (030) 3519511 Fax (030) 3519730
E-Mail: info@cnabrescia.it
[Http://www.cnabrescia.it](http://www.cnabrescia.it)

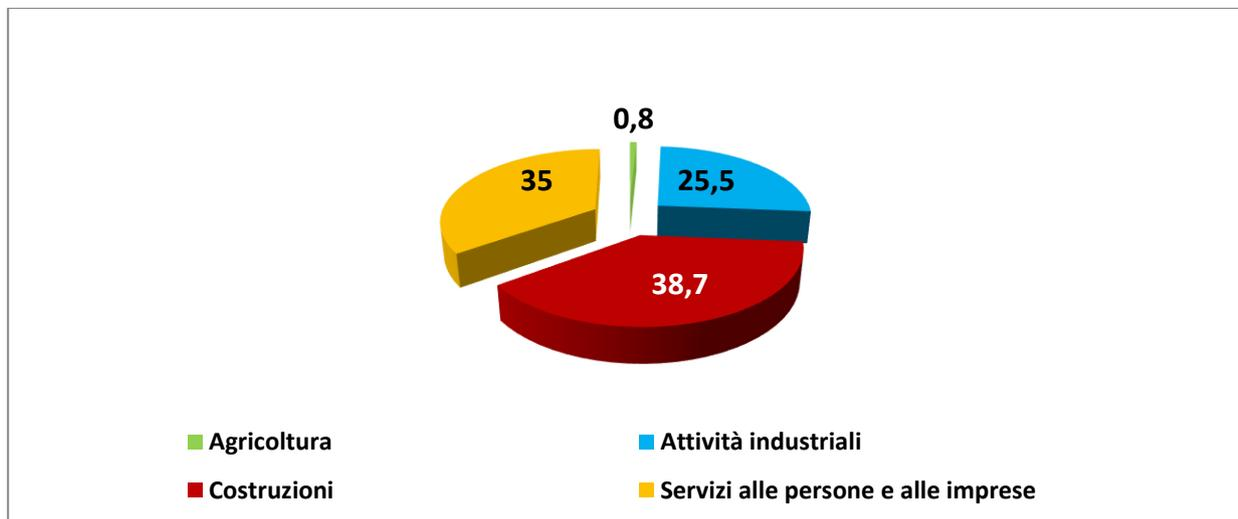
Associazione Regionale

20131 Milano – Via Marco D'Aviano, 2
Tel (02) 36512030 – Fax (02) 36522870
E-Mail: info@cnalombardia.it
[Http://www.cnalombardia.it](http://www.cnalombardia.it)

Associazione Nazionale

00162 Roma – P.zza M. Armellini 9/a
Tel (06) 441881 – Fax (06) 44249511
E-Mail: cna@cna.it
[Http://www.cna.it](http://www.cna.it)

**Tavola 1 Quota percentuale delle imprese artigiane per aggregati di attività economica.
Provincia di Brescia. 2° trimestre 2023**



Con riferimento al 2022, ultimo anno per cui sono disponibili dati completi, le imprese artigiane registrate in provincia di Brescia, risultano concentrate in una decina di ambiti produttivi. Il quadro, nelle linee generali, appare ben definito con le Costruzioni (12.822 imprese, pari al 38,6% del totale) e le Attività manifatturiere (8.412, 25,3%) che, insieme, costituiscono quasi i due terzi delle imprese artigiane bresciane (63,9%). Una parte rilevante delle imprese artigiane bresciane (4.432, il 13,3%) svolge attività di servizio alle persone, a fronte delle 1.424 (4,3%) che offrono servizi di supporto alle imprese. Dalla tabella possiamo, inoltre, evidenziare il ruolo delle "tradizionali" attività artigiane delle riparazioni (1.896 imprese, 5,7%), dei trasporti (1.679, 5,1%), della ristorazione (1.007, 3%). Rilevante è anche il numero delle imprese che operano nell'ambito delle attività professionali, scientifiche e tecniche (559, 1,7%) e nei "servizi di informazione e comunicazione", sezione che, come vedremo più avanti, comprende, tra le altre, tutta una serie di attività dell'informatica, e conta 403 imprese, pari all'1,2% dell'universo dell'artigianato bresciano



Brescia

Associazione Provinciale

25125 Brescia – Via Orzinuovi, 3
Tel (030) 3519511 Fax (030) 3519730
E-Mail: info@cnabrescia.it
[Http://www.cnabrescia.it](http://www.cnabrescia.it)

Associazione Regionale

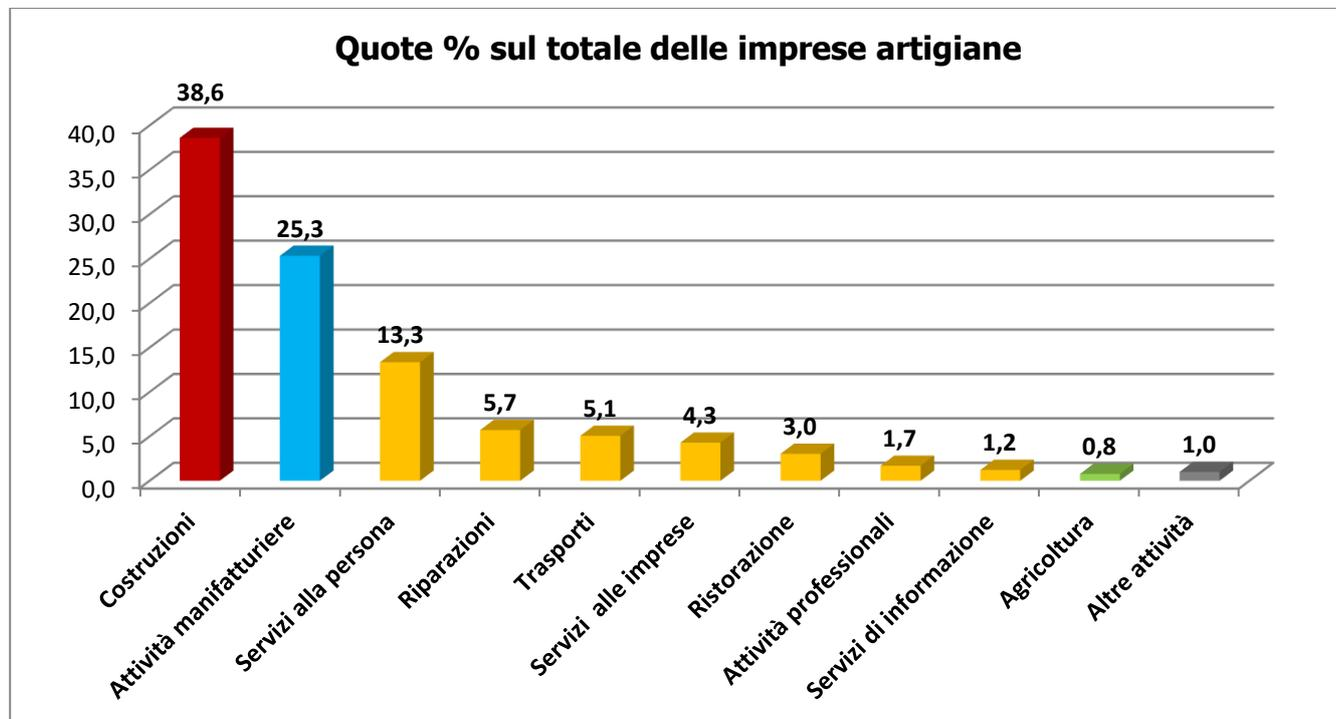
20131 Milano – Via Marco D'Aviano, 2
Tel (02) 36512030 – Fax (02) 36522870
E-Mail: info@cnalombardia.it
[Http://www.cnalombardia.it](http://www.cnalombardia.it)

Associazione Nazionale

00162 Roma – P.zza M. Armellini 9/a
Tel (06) 441881 – Fax (06) 44249511
E-Mail: cna@cna.it
[Http://www.cna.it](http://www.cna.it)

Tavola 2. Quota percentuale delle imprese artigiane per sezione di attività economica.

Provincia di Brescia. Anno 2022



1. La terziarizzazione dell'artigianato bresciano. 1951 - 2022

La terziarizzazione dell'artigianato bresciano corrisponde a quanto accade, più in generale, nell'economia provinciale. E' sufficiente un rapido sguardo ai dati dei Censimenti Generali dell'Istat, tra il 1951 e il 1991, per cogliere con tutta evidenza questo aspetto di trasformazione. Non può sfuggire, ad esempio, come fino agli anni '70 nelle attività manifatturiere si concentrava la gran parte delle imprese artigiane: l'80% nel 1951, quasi il 70% nel 1961 e poco meno del 60% nel 1971. Nonostante che le imprese artigiane manifatturiere siano quasi raddoppiate tra il 1951 e il 1991 queste diminuiscono la loro incidenza sul totale delle imprese artigiane bresciane per l'aumento più marcato delle imprese artigiane nelle costruzioni e nelle attività dei servizi. L'incremento delle imprese artigiane nelle costruzioni si manifesta negli anni '70, mentre le imprese artigiane nelle attività dei servizi alle persone e alle imprese aumentano in tutto il periodo in esame, arrivando ad essere 11.474 nel 1991, il 31,4% del totale.

**Brescia****Associazione Provinciale**

25125 Brescia – Via Orzinuovi, 3

Tel (030) 3519511 Fax (030) 3519730

E-Mail: info@cnabrescia.it[Http://www.cnabrescia.it](http://www.cnabrescia.it)**Associazione Regionale**

20131 Milano – Via Marco D'Aviano, 2

Tel (02) 36512030 – Fax (02) 36522870

E-Mail: info@cnalombardia.it[Http://www.cnalombardia.it](http://www.cnalombardia.it)**Associazione Nazionale**

00162 Roma – P.zza M. Armellini 9/a

Tel (06) 441881 – Fax (06) 44249511

E-Mail: cna@cna.it[Http://www.cna.it](http://www.cna.it)**Tabella 2.****Le imprese artigiane in provincia di Brescia nei censimenti Generali Istat 1951- 1991**

Imprese artigiane	1951	1961	1971	1981	1991
Agricoltura	n.d	253	154	143	306
Attività industriali (manifatturiere)	8.451	9.265	10.074	13.895	16.095
Costruzioni	319	870	2.683	9.185	8.709
Riparazioni (Commercio)	*	*	*	2.892	2.952
Attività dei trasporti	757	1.185	1.519	2.783	2.872
Servizi vari	1.001	1.686	2.463	3.470	5.650
Totale "terziario"	1.758	2.871	3.982	9.145	11.474
Totale artigiane	10.528	13.362	16.986	32.368	36.584
* incluse in attività manifatturiere					
Quota % sul totale	1951	1961	1971	1981	1991
Agricoltura	n.d	1,9	0,9	0,4	0,8
Attività industriali (manifatturiere)	80,3	69,3	59,3	42,9	44,0
Costruzioni	3,0	6,5	15,8	28,4	23,8
Riparazioni (Commercio)	*	*	*	8,9	8,1
Attività dei trasporti	7,2	8,9	8,9	8,6	7,9
Servizi vari	9,5	12,6	14,5	10,7	15,4
Totale "terziario"	16,7*	21,5*	23,4*	28,2%	31,4%
* incluse in attività manifatturiere					

Fonte: Elaborazione su dati Istat

Facciamo ora un ulteriore balzo cronologico considerando il ventennio che dal 1991 arriva al 2010, utilizzando i dati della Camera di Commercio di Brescia, per leggere le trasformazioni nella composizione settoriale delle attività artigiane. Tralasciano le attività dell'agricoltura, che restano marginali per tutto il periodo in esame, possiamo osservare, come macro fenomeni, una riduzione delle imprese artigiane nelle attività industriali (-5.060, -31,4%) a fronte di un incremento delle ditte artigiane nelle costruzioni (+6.890, +79,1%). Ciò premesso, passando alla attività dei "servizi", si evidenzia una riduzione sia delle imprese



Brescia

Associazione Provinciale

25125 Brescia – Via Orzinuovi, 3
Tel (030) 3519511 Fax (030) 3519730
E-Mail: info@cnabrescia.it
[Http://www.cnabrescia.it](http://www.cnabrescia.it)

Associazione Regionale

20131 Milano – Via Marco D'Aviano, 2
Tel (02) 36512030 – Fax (02) 36522870
E-Mail: info@cnalombardia.it
[Http://www.cnalombardia.it](http://www.cnalombardia.it)

Associazione Nazionale

00162 Roma – P.zza M. Armellini 9/a
Tel (06) 441881 – Fax (06) 44249511
E-Mail: cna@cna.it
[Http://www.cna.it](http://www.cna.it)

artigiane delle riparazioni (-871, -29,5%) che di quelle dei trasporti (-603, -21%). Aumentano, invece, le imprese artigiane dei servizi alle persone e alle imprese (+ 1507, +26,5%) mantenendo così sostanzialmente inalterato il peso dell'artigianato dei servizi sul totale delle imprese artigiane, che dal 31,4% del 1991 scende al 29,9% nel 2010.

Tabella 3.

Le imprese artigiane in provincia di Brescia 1991 -2010

	1991	2010	Saldo v.a	Saldo %
Agricoltura	306	293	-13	-4,2
Attività industriali	16.095	11.035	-5.060	-31,4
Costruzioni	8.709	15.599	+6.890	+79,1
Riparazioni (Commercio)	2.952	2.081	-871	-29,5
Attività dei trasporti	2.872	2.269	-603	-21,0
Servizi vari	5.650	7.157	+1.507	+26,7
Totale "Terziario"	11.474	11.507	+33	+0,3
Totale imprese artigiane	36.584	38.465	1.881	+5,1

Fonte: Elaborazione su dati Istat (1991) e Ufficio Studi della Camera di Commercio di Brescia (2010)

Passando all'esame dell'ultimo decennio si manifesta, tra il 2010 e il 2022, una riduzione del numero delle imprese artigiane registrate, nell'ordine delle 5.243 unità. Tra il 2010 e il 2022 diminuiscono le imprese artigiane nelle attività industriali (-2.520 imprese, -22,8%), già in flessione nel periodo precedente, ma anche le ditte delle costruzioni (-2.777, -17,8%). Continua la riduzione del numero delle imprese nelle attività delle riparazioni (-185, -8,9%) e, in misura maggiore, in quelle dei trasporti (-590, -26%). Aumentano ancora, mantenendo in positivo il saldo dell'artigianato dei servizi, le imprese artigiane dei servizi alle persone e alle imprese che arrivano a superare le 8 mila unità, con un incremento di 888 unità, pari al +12,4%.

E' interessante osservare come, in un quadro generale nel quale si riduce complessivamente il numero delle imprese artigiane (-5.243 imprese, pari al -13,6%), con tutti i macro



Brescia

Associazione Provinciale

25125 Brescia – Via Orzinuovi, 3
Tel (030) 3519511 Fax (030) 3519730
E-Mail: info@cnabrescia.it
[Http://www.cnabrescia.it](http://www.cnabrescia.it)

Associazione Regionale

20131 Milano – Via Marco D'Aviano, 2
Tel (02) 36512030 – Fax (02) 36522870
E-Mail: info@cnalombardia.it
[Http://www.cnalombardia.it](http://www.cnalombardia.it)

Associazione Nazionale

00162 Roma – P.zza M. Armellini 9/a
Tel (06) 441881 – Fax (06) 44249511
E-Mail: cna@cna.it
[Http://www.cna.it](http://www.cna.it)

aggregati con segno negativo, tra il 2010 e il 2022, aumentano solo i "servizi vari". Questo dato porta l'artigianato dei servizi, che somma riparazioni, trasporti e i servizi alle persone e alle imprese a rappresentare, nel 2022, il 35% del totale delle imprese artigiane, con 11.620 imprese.

Tabella 4.

Le imprese artigiane in provincia di Brescia. 2010-2022

	2010	2022	Saldo 2022-2010	Saldo percentuale
Agricoltura (A *)	293	256	-37	-12,6
Attività industriali (B+C+D+E*)	11.035	8.515	-2.520	-22,8
Costruzioni (F*)	15.599	12.822	-2.777	-17,8
Riparazioni (G*)	2.081	1.896	-185	-8,9
Attività dei trasporti (H*)	2.269	1.679	-590	-26,0
Servizi vari (da I a S c. ATECO)	7.157	8.045	888	+12,4
Totale terziario	11.507	11.620	113	+1,0
Totale artigianato	38.465	33.222	-5.243	-13,6

Fonte: Elaborazione su dati Ufficio Studi della Camera di Commercio di Brescia

- Classificazione ATECO

2. La dinamica della composizione dell'artigianato dei servizi tra il 2010 e il 2022

Tra il 2010 e il 2022 aumentano le attività artigiane che offrono servizi alle imprese (+628 imprese, +78,9%), quelle che offrono servizi di informazione e comunicazione (+139, +52,7%) ma anche, se pure in misura minore, le attività dei servizi alle persone (+82, +1,9%), quelle della ristorazione (+40, +4,1%), le attività professionali, tecniche e scientifiche (+7, +1,3%) e le attività artistiche, sportive, di divertimento e intrattenimento (+1, +0,6%). Diminuiscono, come già osservato in precedenza le imprese nelle attività delle



Brescia

Associazione Provinciale
 25125 Brescia – Via Orzinuovi, 3
 Tel (030) 3519511 Fax (030) 3519730
 E-Mail: info@cnabrescia.it
[Http://www.cnabrescia.it](http://www.cnabrescia.it)

Associazione Regionale
 20131 Milano – Via Marco D'Aviano, 2
 Tel (02) 36512030 – Fax (02) 36522870
 E-Mail: info@cnalombardia.it
[Http://www.cnalombardia.it](http://www.cnalombardia.it)

Associazione Nazionale
 00162 Roma – P.zza M. Armellini 9/a
 Tel (06) 441881 – Fax (06) 44249511
 E-Mail: cna@cna.it
[Http://www.cna.it](http://www.cna.it)

riparazioni (-185 imprese, -8,9%) e, in misura maggiore, in quelle dei trasporti (- 590, - 26%).

Tavola 3 . Saldo delle imprese dei servizi artigiane per sezioni di attività economica.

Provincia di Brescia. Anni 2010 e 2022. (valori assoluti)

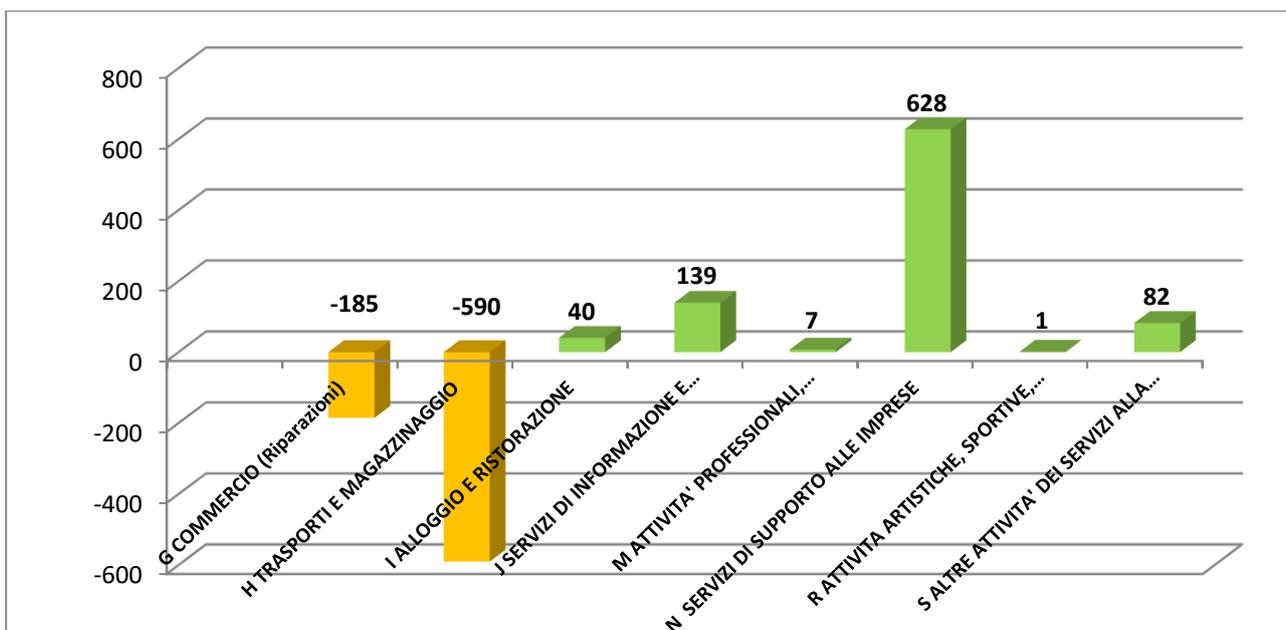
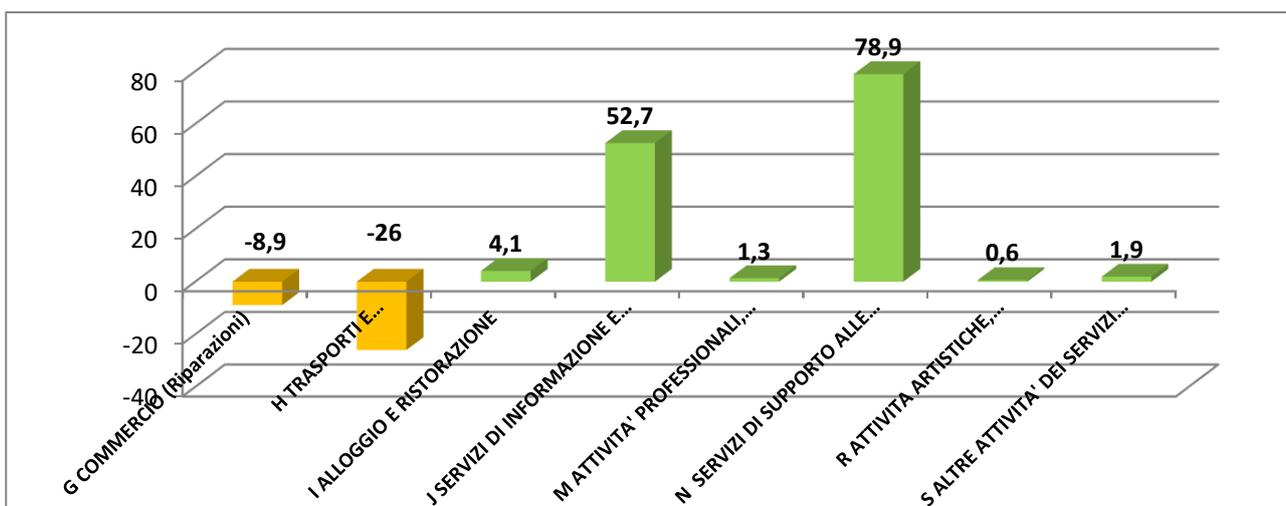


Tavola 4 . Saldo percentuale delle imprese artigiane per sezioni di attività economica.

Provincia di Brescia. Anni 2010 e 2022. (valori percentuali)



**Brescia****Associazione Provinciale**

25125 Brescia – Via Orzinuovi, 3
Tel (030) 3519511 Fax (030) 3519730
E-Mail: info@cnabrescia.it
[Http://www.cnabrescia.it](http://www.cnabrescia.it)

Associazione Regionale

20131 Milano – Via Marco D'Aviano, 2
Tel (02) 36512030 – Fax (02) 36522870
E-Mail: info@cnalombardia.it
[Http://www.cnalombardia.it](http://www.cnalombardia.it)

Associazione Nazionale

00162 Roma – P.zza M. Armellini 9/a
Tel (06) 441881 – Fax (06) 44249511
E-Mail: cna@cna.it
[Http://www.cna.it](http://www.cna.it)

Per rendere ancora più evidente quanto espresso in tabella giova presentare le divisioni di attività economica con il maggiore incremento del numero delle imprese tra il 2010 e il 2022 e, di seguito, le attività per cui si registra una riduzione significativa delle imprese artigiane.

Tabella 5a Attività artigiane dei servizi per divisione di attività economica con i maggiori saldi positivi del numero delle imprese. Provincia di Brescia. Anni 2010 e 2022

Descrizione	2010	2022	2022-2010	2022-2010 %
N 81 Attività di servizi per edifici e paesaggio	655	1186	+531	81,1
S 96 Altre attività di servizi per la persona	3397	3619	+222	6,5
N 82 Attività di supporto per le funzioni d'ufficio e altri servizi	130	232	+102	78,5
J 62 Produzione di software, consulenza informatica e attività...	102	173	+71	69,6
M 74 Altre attività professionali, scientifiche e tecniche	411	480	+69	16,8
J 63 Attività dei servizi d'informazione e altri servizi informatici	125	182	+57	45,6
I 56 Attività dei servizi di ristorazione	966	1007	+41	4,2
H 53 Servizi postali e attività di corriere	4	20	+16	400,0
J 59 Attività di produzione cinematografica, video e di programmi	34	46	+12	35,3
H 52 Magazzinaggio e attività di supporto ai trasporti	45	56	+11	24,4
R 93 Attività sportive, di intrattenimento e di divertimento	5	7	+2	40,0
Totale terziario	11.507	11.620	+113	+1,0

Fonte: Elaborazione su dati Ufficio Studi della Camera di Commercio di Brescia

Tabella 5b Attività artigiane dei servizi per divisione di attività economica con i maggiori saldi negativi del numero delle imprese. Provincia di Brescia. Anni 2010 e 2022

Descrizione	2010	2022	2022-2010	2022-2010 %
H 49 Trasporto terrestre e mediante condotte	2200	1584	-616	-28,0
S 95 Riparazione di computer e di beni per uso personale e per...	953	813	-140	-14,7
G 45 Commercio all'ingrosso e al dettaglio e riparazione di auto..	1866	1771	-95	-5,1
G 47 Commercio al dettaglio (escluso quello di autoveicoli e moto)	177	101	-76	-42,9



Brescia

Associazione Provinciale

25125 Brescia – Via Orzinuovi, 3
Tel (030) 3519511 Fax (030) 3519730
E-Mail: info@cnaabrescia.it
[Http://www.cnaabrescia.it](http://www.cnaabrescia.it)

Associazione Regionale

20131 Milano – Via Marco D'Aviano, 2
Tel (02) 36512030 – Fax (02) 36522870
E-Mail: info@cna lombardia.it
[Http://www.cna lombardia.it](http://www.cna lombardia.it)

Associazione Nazionale

00162 Roma – P.zza M. Armellini 9/a
Tel (06) 441881 – Fax (06) 44249511
E-Mail: cna@cna.it
[Http://www.cna.it](http://www.cna.it)

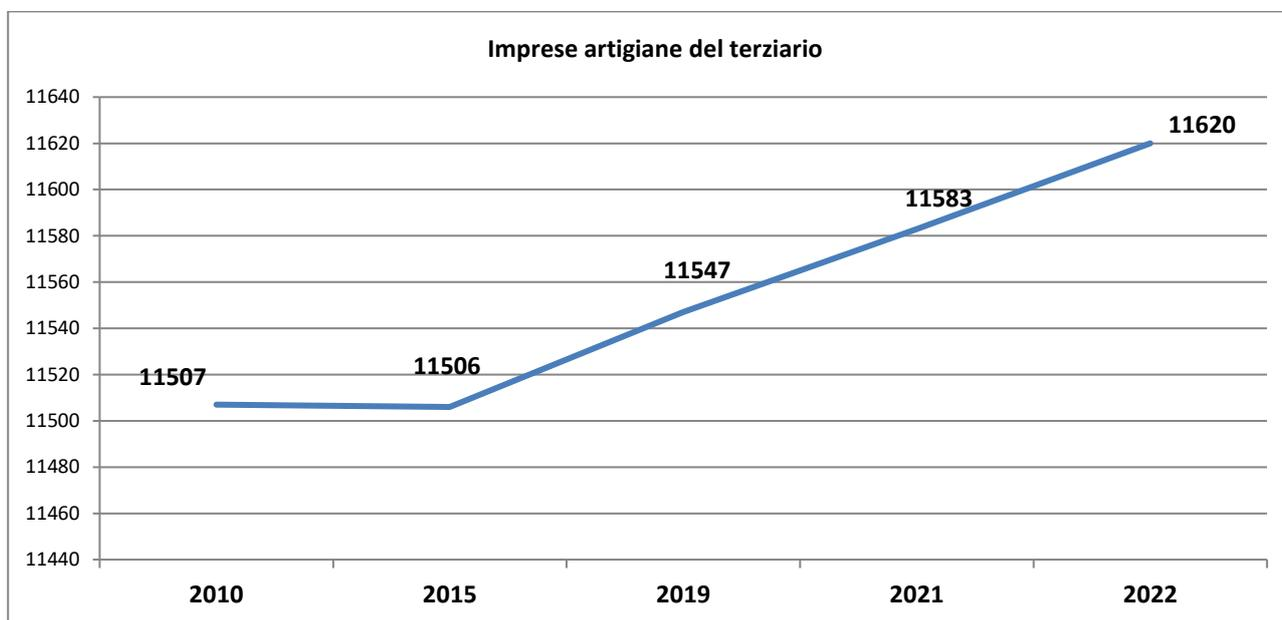
M 73 Pubblicità e ricerche di mercato	98	43	-55	-56,1
G 46 Commercio all'ingrosso (escluso quello di autoveicoli e moto)	38	24	-14	-36,8
Totale terziario	11.507	11.620	+113	+1,0

Fonte: Elaborazione su dati Ufficio Studi della Camera di Commercio di Brescia

Nella tavola che segue viene rappresentata la dinamica delle imprese dell'“artigianato dei servizi”, che evidenzia un incremento del numero delle imprese tra il 2015 e il 2022.

Il saldo complessivo è, tutto sommato, modesto, poiché si tratta di alcune centinaia di imprese, ma appare rilevante poiché si pone in netta controtendenza a fronte di una riduzione di oltre 5mila imprese artigiane, per il totale dell'economia, nel periodo in esame.

Peraltro, come vedremo nelle note che seguono, questo dato è la risultante di dinamiche diverse nell'ambito del terziario tra comparti in netta flessione (trasporti e riparazioni) e ambiti nei quali aumenta il numero delle imprese (servizi alle imprese e alle persone).



Significativo l'aumento, tra il 2010 e il 2022, del numero delle attività artigiane nella Sezione N, che comprende le attività dei servizi alle imprese, con un incremento in entrambe le divisioni che compongono questo aggregato. In particolare la divisione N 81 "Attività di servizi per edifici e paesaggio", che include la pulizia di interni ed esterni di edifici di tutti i tipi, la pulizia di macchinari e veicoli, attività come la disinfestazione e più in generale servizi



Brescia

Associazione Provinciale

25125 Brescia – Via Orzinuovi, 3
Tel (030) 3519511 Fax (030) 3519730
E-Mail: info@cnabrescia.it
[Http://www.cnabrescia.it](http://www.cnabrescia.it)

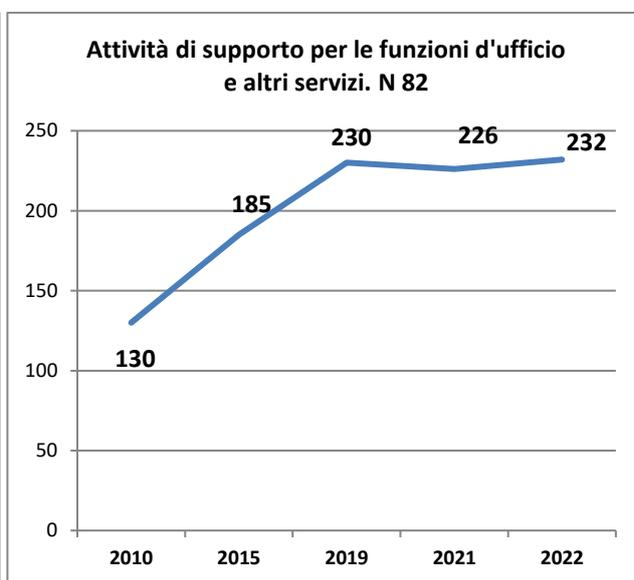
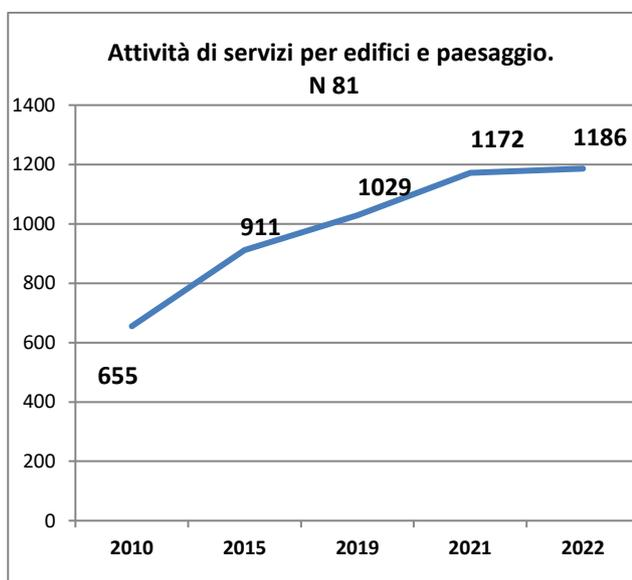
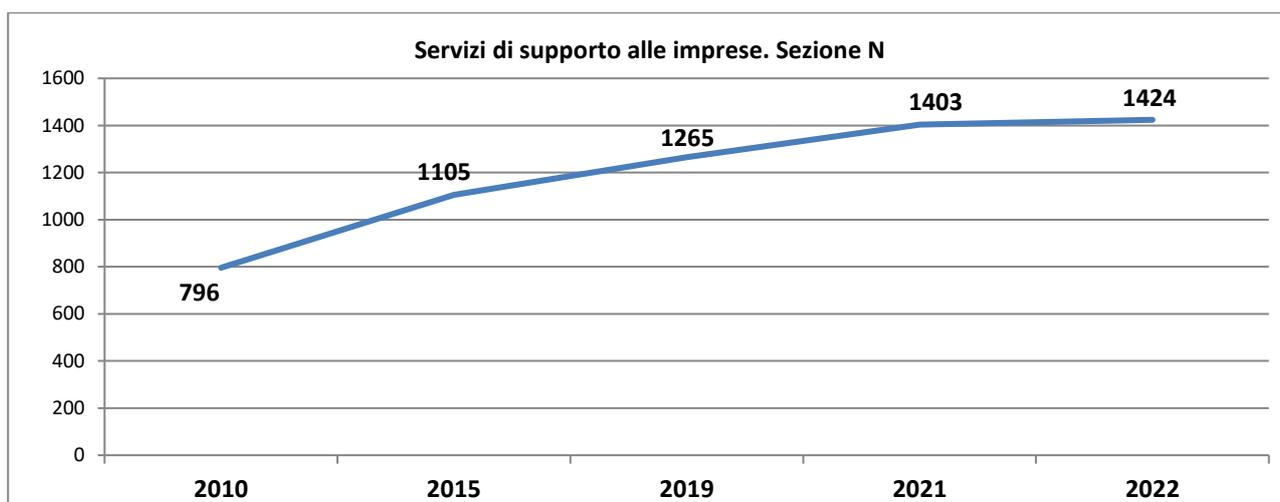
Associazione Regionale

20131 Milano – Via Marco D'Aviano, 2
Tel (02) 36512030 – Fax (02) 36522870
E-Mail: info@cnalombardia.it
[Http://www.cnalombardia.it](http://www.cnalombardia.it)

Associazione Nazionale

00162 Roma – P.zza M. Armellini 9/a
Tel (06) 441881 – Fax (06) 44249511
E-Mail: cna@cna.it
[Http://www.cna.it](http://www.cna.it)

di cura e manutenzione del paesaggio. Proprio nelle attività di “cura e manutenzione del paesaggio” (gruppo 813), il numero delle imprese artigiane è più che raddoppiato, tra il 2010 e il 2022, passando da 258 a 609, mentre, nello stesso periodo, le imprese che operano per le attività di pulizia e disinfestazione (gruppo 812) lievitano da 397 a 577.





Brescia

Associazione Provinciale

25125 Brescia – Via Orzinuovi, 3
Tel (030) 3519511 Fax (030) 3519730
E-Mail: info@cnabrescia.it
[Http://www.cnabrescia.it](http://www.cnabrescia.it)

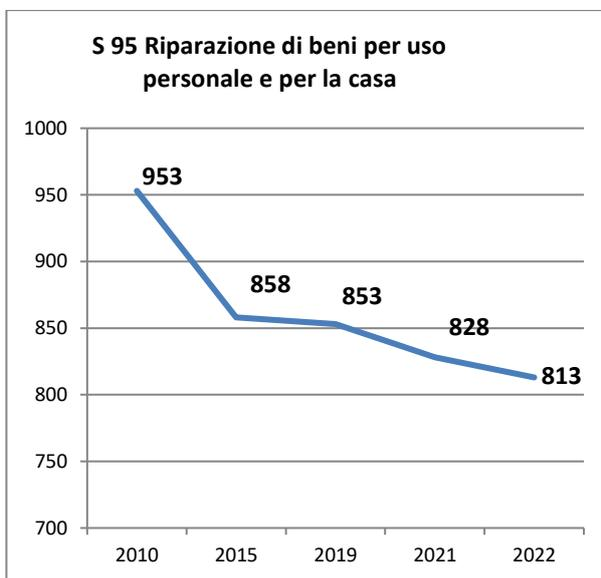
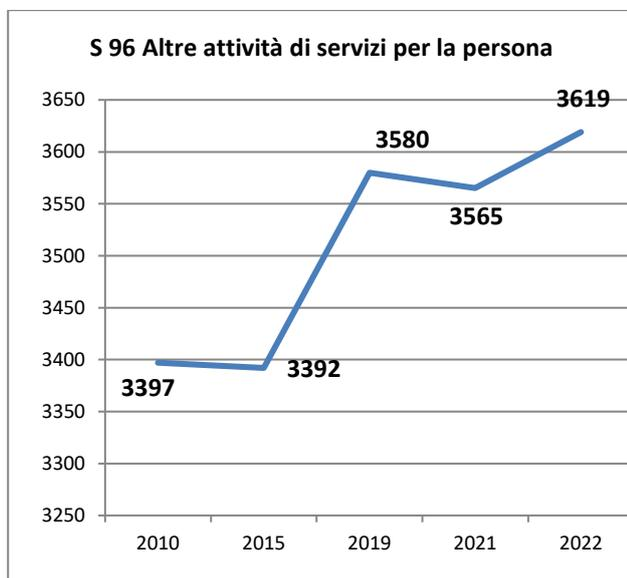
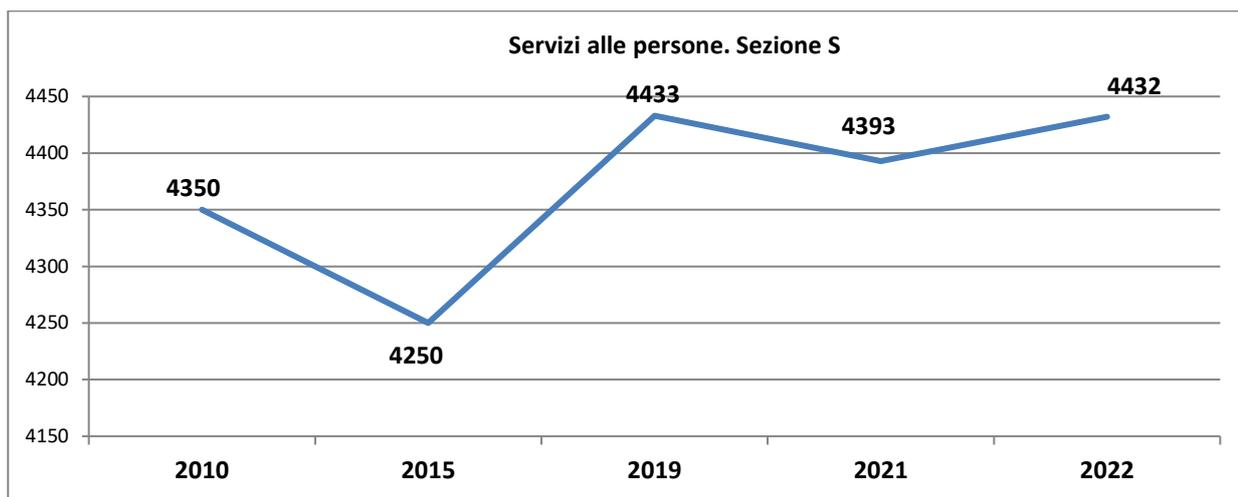
Associazione Regionale

20131 Milano – Via Marco D'Aviano, 2
Tel (02) 36512030 – Fax (02) 36522870
E-Mail: info@cnalombardia.it
[Http://www.cnalombardia.it](http://www.cnalombardia.it)

Associazione Nazionale

00162 Roma – P.zza M. Armellini 9/a
Tel (06) 441881 – Fax (06) 44249511
E-Mail: cna@cna.it
[Http://www.cna.it](http://www.cna.it)

Aumentano, complessivamente, le imprese nella Sezione S “Servizi alle persone”, un dato che, in realtà, è la risultante di un aumento per i servizi dedicati alle persone a fronte di una flessione del numero delle imprese nelle attività di riparazione di beni personali e per la casa.



Nell'ambito delle attività di servizi per la persona (divisione 96) si riduce nettamente il numero di imprese del gruppo 9601, che comprende le lavanderie e la pulitura di articoli tessili e pelliccia. Sostanzialmente invariato, tra il 2010 e il 2022, il numero delle imprese artigiane per i servizi di parrucchieri e altri trattamenti estetici (gruppo 9602), dove si



Brescia

Associazione Provinciale

25125 Brescia – Via Orzinuovi, 3
Tel (030) 3519511 Fax (030) 3519730
E-Mail: info@cnabrescia.it
[Http://www.cnabrescia.it](http://www.cnabrescia.it)

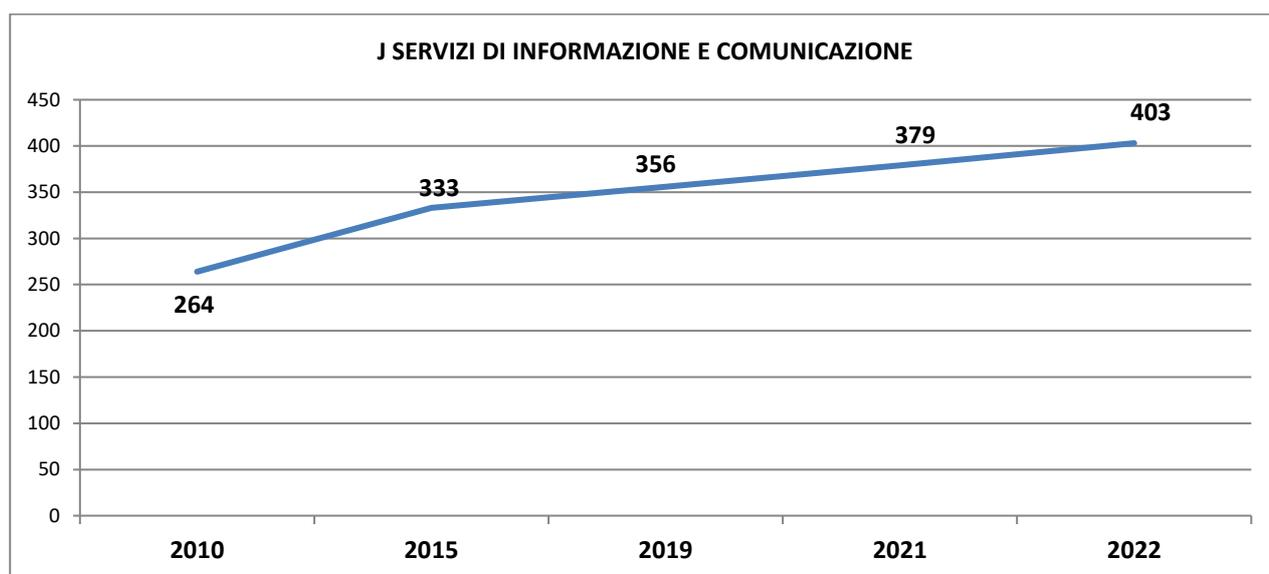
Associazione Regionale

20131 Milano – Via Marco D'Aviano, 2
Tel (02) 36512030 – Fax (02) 36522870
E-Mail: info@cnalombardia.it
[Http://www.cnalombardia.it](http://www.cnalombardia.it)

Associazione Nazionale

00162 Roma – P.zza M. Armellini 9/a
Tel (06) 441881 – Fax (06) 44249511
E-Mail: cna@cna.it
[Http://www.cna.it](http://www.cna.it)

riducono di 206 unità le attività dei parrucchieri (sottogruppo 960201) mentre aumentano di 216 unità quelle per i trattamenti estetici (sottogruppo 960202). E' un boom, nel periodo in esame per le attività di tatuaggio e piercing (sottogruppo 960902), che dalle 20 unità del 2010 passano alle 248 del 2022 mentre, nel periodo in esame, triplicano le attività di cura degli animali da compagnia (sottogruppo 960904). Diminuisce, invece, il numero delle imprese artigiane nella gran parte delle attività di riparazione, con la sola eccezione della riparazione di apparecchi per le comunicazione (classe 9512) e delle attività della "Riparazione di articoli di vestiario non effettuata nelle sartorie" (sottoclasse 952903). Significativo è l' aumento delle attività dell'artigianato bresciano nella Sezione J che comprende, tra le altre, tutte le attività connesse all'informatica e, più in generale, alle nuove tecnologie dell'informazione e della comunicazione. Entrando nel dettaglio delle attività si osserva, in particolare, un aumento delle imprese artigiane nella produzione di software (classe 6201), passate dal 93 a 140 (+47, +50,5%), e nelle attività dei servizi connessi alle tecnologie dell'informatica (classe 6209). Netto l'incremento del numero delle imprese anche nella "elaborazione dei dati, hosting e attività connesse" (classe 6311), che dalle 123 del 2010 passano a 173 nel 2022.





Brescia

Associazione Provinciale

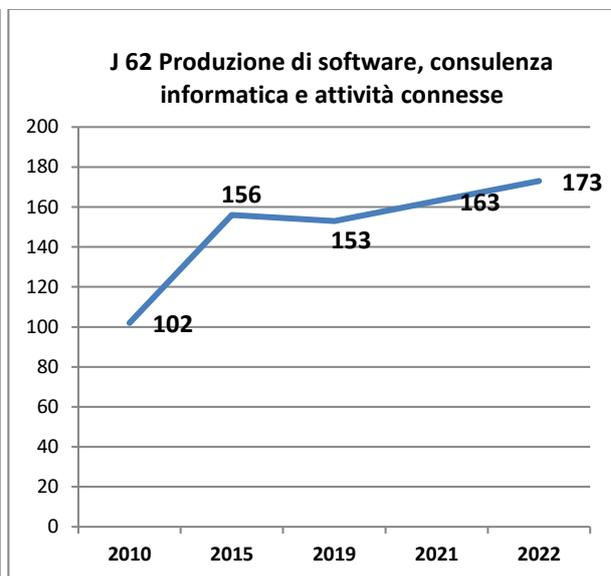
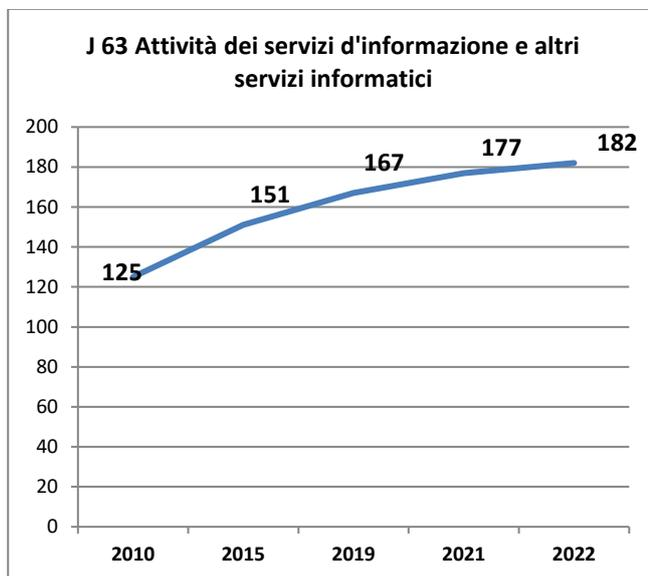
25125 Brescia – Via Orzinuovi, 3
Tel (030) 3519511 Fax (030) 3519730
E-Mail: info@cnabrescia.it
[Http://www.cnabrescia.it](http://www.cnabrescia.it)

Associazione Regionale

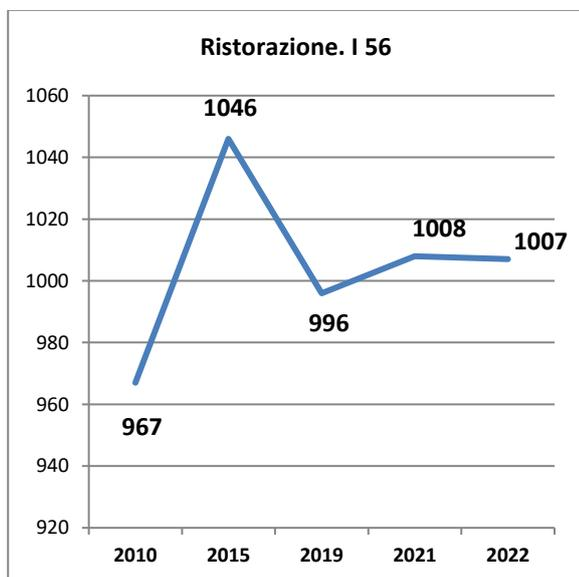
20131 Milano – Via Marco D'Aviano, 2
Tel (02) 36512030 – Fax (02) 36522870
E-Mail: info@cnalombardia.it
[Http://www.cnalombardia.it](http://www.cnalombardia.it)

Associazione Nazionale

00162 Roma – P.zza M. Armellini 9/a
Tel (06) 441881 – Fax (06) 44249511
E-Mail: cna@cna.it
[Http://www.cna.it](http://www.cna.it)



Pur se modesto è positivo il saldo, tra il 2010 e il 2022, del numero delle imprese artigiane dedite alla ristorazione ed alle attività professionali. Nel caso della ristorazione rimane pressoché invariato, poco al di sotto delle 300 unità, il numero delle gelaterie e pasticcerie ambulanti (categoria 56103). Aumentano decisamente, tra il 2010 e il 2022, passando da 483 a 656, le imprese della ristorazione senza somministrazione (cibi da asporto), classificate nella categoria 56102, mentre sono in riduzione le attività di ristorazione con somministrazione.





Brescia

Associazione Provinciale

25125 Brescia – Via Orzinuovi, 3
Tel (030) 3519511 Fax (030) 3519730
E-Mail: info@cna.brescia.it
[Http://www.cnabrescia.it](http://www.cnabrescia.it)

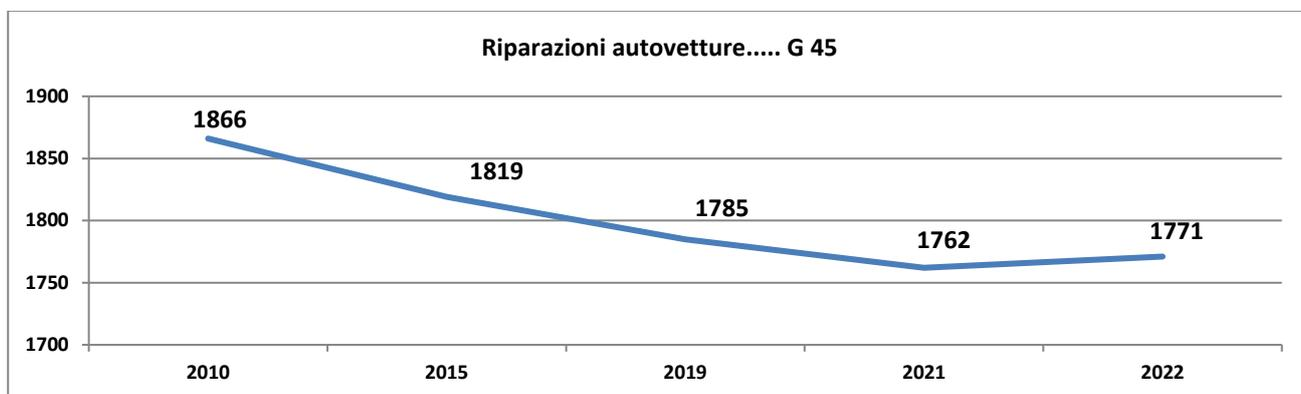
Associazione Regionale

20131 Milano – Via Marco D'Aviano, 2
Tel (02) 36512030 – Fax (02) 36522870
E-Mail: info@cna.lombardia.it
[Http://www.cnalombardia.it](http://www.cnalombardia.it)

Associazione Nazionale

00162 Roma – P.zza M. Armellini 9/a
Tel (06) 441881 – Fax (06) 44249511
E-Mail: cna@cna.it
[Http://www.cna.it](http://www.cna.it)

Si riduce, invece, il numero delle imprese nelle attività tradizionali dell'artigianato, come le riparazioni e i trasporti. Le imprese delle attività di manutenzione e riparazione di autoveicoli (gruppo 452), tra il 2010 e il 2022, passano da 1.750 a 1680, con una riduzione di 70 unità, pari al -4%. La riduzione è più sensibile nelle riparazioni meccaniche (categoria 45201) dove le imprese artigiane passano da 942 a 891 piuttosto che nelle riparazioni di carrozzerie (categoria 45201), dove scendono da 425 a 411. Più netto il calo delle attività di commercio, manutenzione e riparazione di motocicli (gruppo 454), poiché le imprese artigiane dalle 109 del 2010 passano a 82 nel 2022.



Nelle attività dei trasporti terrestri si registra un riduzione importante delle imprese artigiane impegnate nelle attività dei trasporti di merci su strada (classe 4941) poiché queste si riducono di un terzo, dalle 1.921 del 2010 alle 1.274 del 2022, con una contrazione di 647 unità (-33,6%). Aumentano, sia pure di poco, le imprese artigiane che trasportano passeggeri su strada, dalle 276 del 2010 alle 292 del 2022 grazie all'incremento delle attività di "Trasporto con taxi, noleggio di autovetture con conducente" (classe 4932) che da 277 aumentano fino a 292. In questo aggregato aumentano, da 61 a 86, le imprese di trasporto con taxi (categoria 49321) e da 73 a 109 le imprese del "Trasporto mediante noleggio da autorimessa con conducente" (categoria 49322).



Brescia

Associazione Provinciale

25125 Brescia – Via Orzinuovi, 3

Tel (030) 3519511 Fax (030) 3519730

E-Mail: info@cnabrescia.it

[Http://www.cnabrescia.it](http://www.cnabrescia.it)

Associazione Regionale

20131 Milano – Via Marco D'Aviano, 2

Tel (02) 36512030 – Fax (02) 36522870

E-Mail: info@cnalombardia.it

[Http://www.cnalombardia.it](http://www.cnalombardia.it)

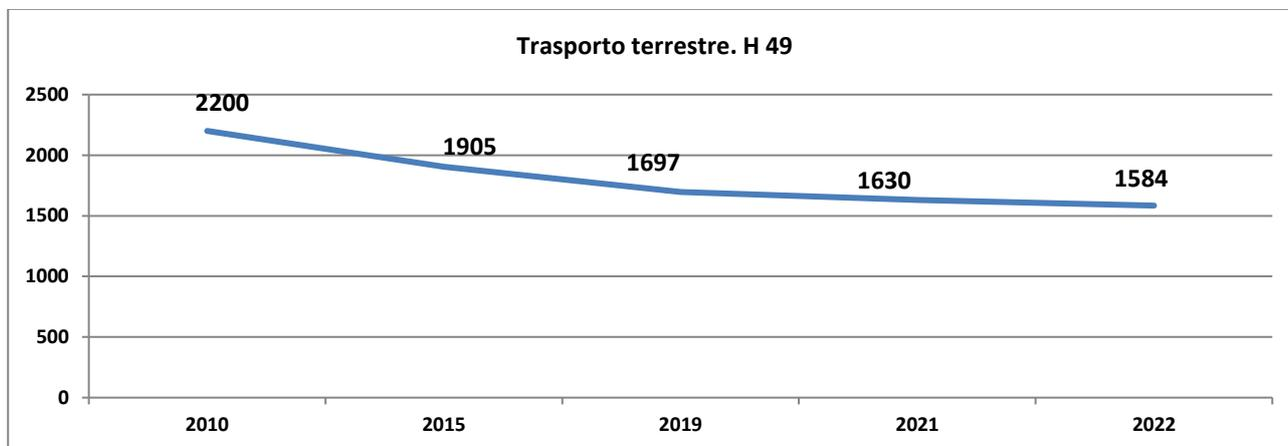
Associazione Nazionale

00162 Roma – P.zza M. Armellini 9/a

Tel (06) 441881 – Fax (06) 44249511

E-Mail: cna@cna.it

[Http://www.cna.it](http://www.cna.it)



2.1 L'incidenza delle imprese artigiane dei servizi sul totale delle imprese nel 2022

Le imprese artigiane, nel 2022, costituiscono, complessivamente, il 28,1% del totale delle imprese registrate, valore che si alza al 30,1% considerando solo quelle attive. L'incidenza delle imprese artigiane sul tessuto imprenditoriale bresciano è molto differenziata nelle diverse attività economiche, con punte elevatissime anche in alcuni ambiti produttivi dei servizi. In particolare in cinque divisioni di attività economica l'incidenza delle attività artigiane dei servizi dei servizi risulta decisamente elevata. In particolare sfiora l'88% del totale delle imprese nella divisione S 95 (Riparazione di beni per uso personale) e supera il 78% nelle "Altre attività di servizi per la persona". Rilevante il "peso specifico" delle attività artigiane, quasi il 73% del totale, anche nella divisione N81 "Attività di servizi per edifici e paesaggio" e nella H 49, che comprende le attività dei trasporti dove le imprese artigiane sono poco meno del 69% del totale delle imprese bresciane registrate.



Brescia

Associazione Provinciale

25125 Brescia – Via Orzinuovi, 3
Tel (030) 3519511 Fax (030) 3519730
E-Mail: info@cnabrescia.it
[Http://www.cnabrescia.it](http://www.cnabrescia.it)

Associazione Regionale

20131 Milano – Via Marco D'Aviano, 2
Tel (02) 36512030 – Fax (02) 36522870
E-Mail: info@cnalombardia.it
[Http://www.cnalombardia.it](http://www.cnalombardia.it)

Associazione Nazionale

00162 Roma – P.zza M. Armellini 9/a
Tel (06) 441881 – Fax (06) 44249511
E-Mail: cna@cna.it
[Http://www.cna.it](http://www.cna.it)

Tabella 6. Divisioni di attività economica con percentuale di imprese artigiane dei servizi sul totale delle imprese superiore al 50%. Provincia di Brescia. Anno 2022

ATECO	Descrizione	Imprese artigiane	Totale imprese	% Artigiane su totale
S 95	Riparazione di beni per uso personale	813	926	87,8
S 96	Altre attività di servizi per la persona	3619	4623	78,3
N 81	Attività di servizi per edifici e paesaggio	1186	1627	72,9
H 49	Trasporto terrestre e mediante condotte	1584	2303	68,8
H 50	Trasporto marittimo e per vie d'acqua	19	31	61,3

Fonte: Elaborazione su dati Ufficio Studi della Camera di Commercio di Brescia

Considerando l'insieme delle sottocategorie, sono una decina quelle dei servizi in cui si addensano più di 300 imprese artigiane, esposte nella tabella che segue.

Tabella 7. Sottocategorie di attività economica con più di 300 imprese artigiane dei servizi. Provincia di Brescia. Anno 2022

Sottocategoria	Descrizione	Imprese registrate
960201	Servizi dei saloni di barbiere e parrucchiere	1958
4941	Trasporto merci su strada	1274
45201	Riparazioni meccaniche di autoveicoli	891
960202	Servizi degli istituti di bellezza	850
56102	Ristorazione senza somministrazione con preparazione di cibi d'asporto	656
813	Cura e manutenzione del paesaggio	609
8121	Pulizia generale (non specializzata) di edifici	429
45202	Riparazione di carrozzerie di autoveicoli	411
10711	Produzione di prodotti di panetteria freschi	361
32502	Fabbricazione di protesi dentarie (inclusa la riparazione)	315

Fonte: Ufficio Studi della Camera di Commercio di Brescia



Brescia

Associazione Provinciale

25125 Brescia – Via Orzinuovi, 3
Tel (030) 3519511 Fax (030) 3519730
E-Mail: info@cnabrescia.it
[Http://www.cnabrescia.it](http://www.cnabrescia.it)

Associazione Regionale

20131 Milano – Via Marco D'Aviano, 2
Tel (02) 36512030 – Fax (02) 36522870
E-Mail: info@cnalombardia.it
[Http://www.cnalombardia.it](http://www.cnalombardia.it)

Associazione Nazionale

00162 Roma – P.zza M. Armellini 9/a
Tel (06) 441881 – Fax (06) 44249511
E-Mail: cna@cna.it
[Http://www.cna.it](http://www.cna.it)

3 Le tipologie di imprese artigiane dei servizi. 2° trimestre 2023

Considerando 11.698 imprese artigiane dei servizi, registrate al 2° trimestre 2023 la forma giuridica di gran lunga prevalente sono le ditte individuali, ben 9.153, pari al 78,2% del totale. Rilevante è anche la quota di società di persone, 1.886 pari al 16,1% mentre le 641 società di capitale costituiscono il 5,5% del totale.

Tabella 8. Imprese artigiane dei servizi per forma giuridica. Provincia di Brescia.

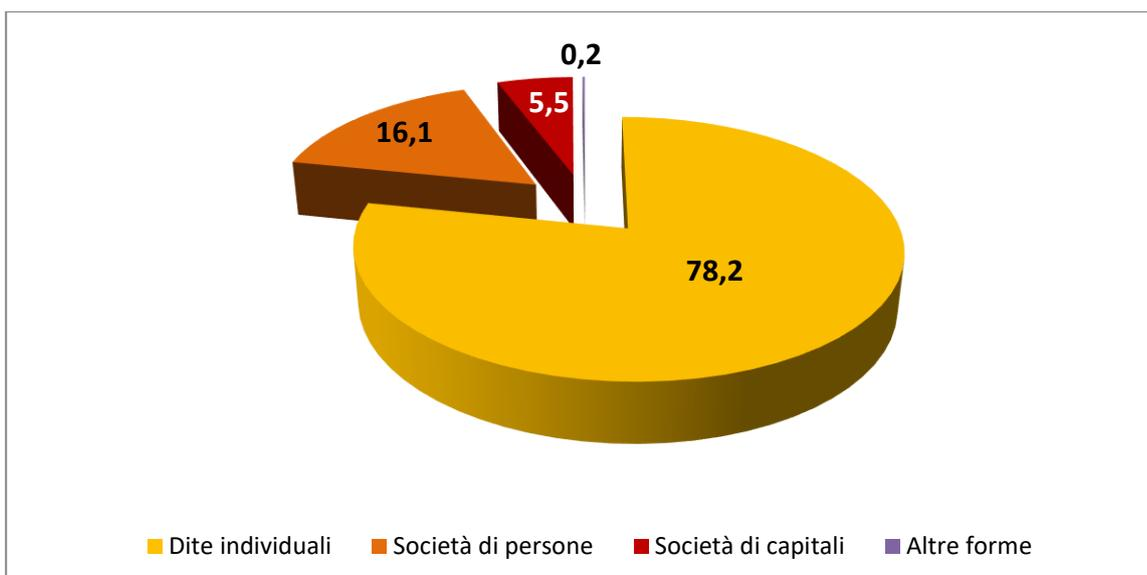
2° trimestre 2023

	Dite individuali	Società di persone	Società di capitali	Altre forme	Totale Imprese artigiane
N° imprese	9.153	1.886	641	18	11.698
Quota percentuale	78,2	16,1	5,5	0,2	100,0

Fonte: Movimprese-Infocamere

Tavola 5. Quote percentuali di imprese artigiane dei servizi per forma giuridica.

Provincia di Brescia. 2° trimestre 2023





Brescia

Associazione Provinciale

25125 Brescia – Via Orzinuovi, 3
Tel (030) 3519511 Fax (030) 3519730
E-Mail: info@cnabrescia.it
[Http://www.cnabrescia.it](http://www.cnabrescia.it)

Associazione Regionale

20131 Milano – Via Marco D'Aviano, 2
Tel (02) 36512030 – Fax (02) 36522870
E-Mail: info@cnalombardia.it
[Http://www.cnalombardia.it](http://www.cnalombardia.it)

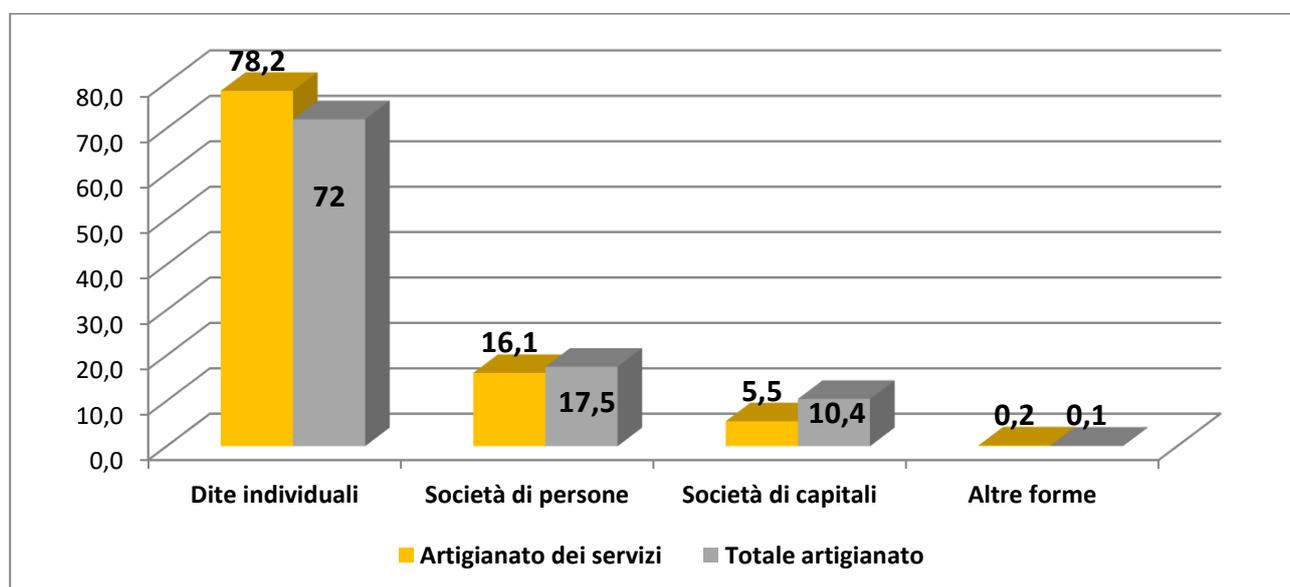
Associazione Nazionale

00162 Roma – P.zza M. Armellini 9/a
Tel (06) 441881 – Fax (06) 44249511
E-Mail: cna@cna.it
[Http://www.cna.it](http://www.cna.it)

Rispetto al complesso delle imprese artigiane registrate in provincia di Brescia nel totale delle attività economiche, nell'artigianato dei servizi si evidenzia una maggiore presenza delle ditte individuali a fronte di una incidenza decisamente minore delle società di capitale.

Tavola 6. Quote percentuali di imprese artigiane dei servizi per forma giuridica.

Totale artigianato e artigianato dei servizi. Provincia di Brescia. 2° trimestre 2023



Le ditte individuali superano l' 80% del totale nei "Servizi postali e attività di corriere" (95,5%), nelle "Attività creative, artistiche e di intrattenimento" (93,2%), nella "Riparazione di computer e di beni per uso personale" (87,7%), nelle "Altre attività di servizi per la persona" (87,1%) nelle "Attività di servizi per edifici e paesaggio" (85,2%, nelle "Altre attività professionali, scientifiche e tecniche" (83,8%) e nelle "Attività di supporto per le funzioni d'ufficio" (81,2%). Le società di persone superano il 20% del totale nelle attività della "Istruzione (55,8%), nelle attività commerciali, incluse le "Riparazioni" (32,4%), nelle "Attività dei servizi di ristorazione" (24,4%), nel "Trasporto per vie d'acqua" (21,7%) e nelle "Attività degli studi di architettura e d'ingegneria" (20,8%). Le società di capitali superano il 10% del totale delle imprese nelle attività del "Commercio all'ingrosso" (32%), nel "Magazzinaggio e attività di supporto ai trasporti" (20%), nelle "Attività degli studi di



Brescia

Associazione Provinciale

25125 Brescia – Via Orzinuovi, 3

Tel (030) 3519511 Fax (030) 3519730

E-Mail: info@cnabrescia.it

[Http://www.cnabrescia.it](http://www.cnabrescia.it)

Associazione Regionale

20131 Milano – Via Marco D'Aviano, 2

Tel (02) 36512030 – Fax (02) 36522870

E-Mail: info@cnalombardia.it

[Http://www.cnalombardia.it](http://www.cnalombardia.it)

Associazione Nazionale

00162 Roma – P.zza M. Armellini 9/a

Tel (06) 441881 – Fax (06) 44249511

E-Mail: cna@cna.it

[Http://www.cna.it](http://www.cna.it)

architettura e d'ingegneria" (16,7%), nella "Produzione di software, consulenza informatica e attività connesse" (15,4%) e nelle attività delle "Riparazioni" (10%).

Novembre, 2023